

# CTFshow—MISC图片篇(基础操作)

原创

此人无所谓 于 2021-06-23 12:51:28 发布 922 收藏 1

版权声明：本文为博主原创文章，遵循 [CC 4.0 BY-SA](#) 版权协议，转载请附上原文出处链接和本声明。

本文链接：[https://blog.csdn.net/weixin\\_45834458/article/details/118149648](https://blog.csdn.net/weixin_45834458/article/details/118149648)


版权

1.misc1—直接解压，查看图片得到flag

ctfshow{[REDACTED]}

[https://blog.csdn.net/weixin\\_45834458](https://blog.csdn.net/weixin_45834458)

2.misc2—直接解压，得到txt文件，不管三七二十八，先搞一手后缀名修改，改为png，哎嘿，flag这不就出来了嘛



ctfshow{[REDACTED]}



[https://blog.csdn.net/weixin\\_45834458](https://blog.csdn.net/weixin_45834458)

3.misc3—直接解压，得到个BPG文件，这个是一个另类文件啊，正常自己打不开的，得下载特殊的bpg查看器，自己去下载，查看直接得到flag

ctfshow{[REDACTED]}

4.misc3—直接解压，得到6个txt文件，难度不高，只是繁琐，自己一个一个改后缀就行了。png,jpg都行



|                                                                                            |                 |                  |      |
|--------------------------------------------------------------------------------------------|-----------------|------------------|------|
|  misc3.bpg | 2021/6/23 11:19 | BPG 文件           | 7 KB |
|  misc3.zip | 2021/6/23 11:18 | WinRAR ZIP 压缩... | 7 KB |



[https://blog.csdn.net/weixin\\_45834458](https://blog.csdn.net/weixin_45834458)



[创作打卡挑战赛](#)

赢取流量/现金/CSDN周边激励大奖